Trenddiagramm

Integration Stand: Februar 2008

Hauptziel:
Menschen in ihrer Eigenverantwortung stärken und sie bei der Erlangung ihrer Unabhängigkeit unterstützen

Messgröße: Grundsicherung für Arbeitssuchende nach dem SGB II - Integration -

Maßeinheit: Anzahl Arbeitslose Anzahl Arbeitslose U 25 / Ü 25

Monat	insgesamt	U 25	Ü 25
Feb 07	17.530	1.694	15.836
Mrz 07	17.664	1.743	15.921
Apr 07	17.565	1.729	15.836
Mai 07	17.341	1.684	15.657
Jun 07	17.270	1.680	15.590
Jul 07	17.257	1.875	15.382
Aug 07	17.168	1.821	15.347
Sep 07	16.662	1.740	14.922
Okt 07	16.418	1.624	14.794
Nov 07	16.332	1.656	14.676
Dez 07	16.215	1.699	14.516
Jan 08	16.278	1.745	14.533
Feb 08	15.901	1.682	14.219

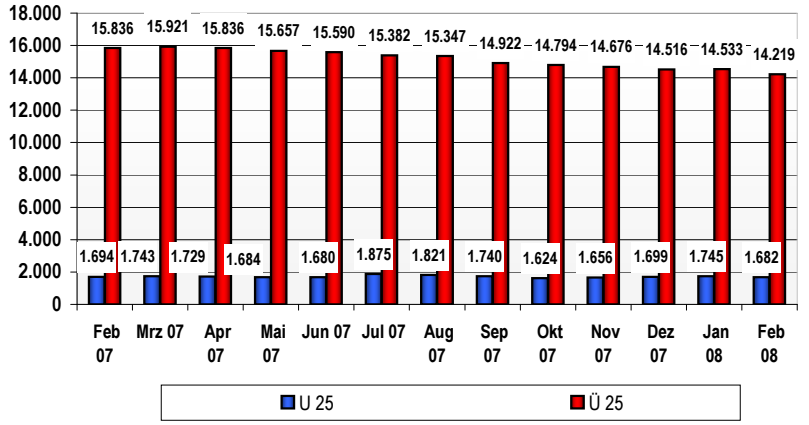

Hauptziel:
Menschen in ihrer Eigenverantwortung stärken und sie bei der Erlangung ihrer Unabhängigkeit unterstützen

Messgröße: Grundsicherung für Arbeitssuchende nach dem SGB II - Integration -

Maßeinheit: Inanspruchnahme der Maßnahmeplätze(Zugänge) im Vergleich zu den zur Verfügung stehenden Plätzen in %

	A	B	C	D	E	F
Planwert*	**7.530**	**2.950**	**1.235**	**306**	**7.605**	**7.960**
Jan 08	650	292	99	179	548	930
Feb 08**	1.222	548	173	162	1.087	1.682

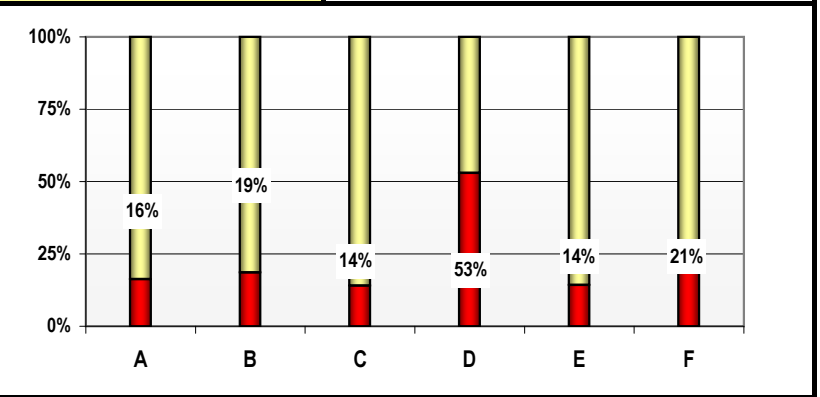

A = Chancen auf dem 1. Arbeitsmarkt verbessern
B = Qualifizierung
C = Beschäftigungbegleitende Maßnahmen
D = Förderung benachteiligter Auszubildender
E = Beschäftigungsschaffende Maßnahmen
F = Sonstige weitere Leistungen

*Planwert für 2008 insgesamt **27.586** Maßnahmeplätze

** Inanspruchnahme der Maßnahmeplätze bis einschließlich Februar 2008: **4.874** Teilnehmer

Hauptziel:
Menschen in ihrer Eigenverantwortung stärken und sie bei der Erlangung ihrer Unabhängigkeit unterstützen

Messgröße: Grundsicherung für Arbeitssuchende nach dem SGB II - Integration -

Maßeinheit: Abgänge aus Arbeitslosigkeit 2008 kumuliert U 25 / Ü 25

Monat	insgesamt	U 25	Ü 25
Jan 08	1.923	325	1.598
Feb 08	4.259	748	3.511

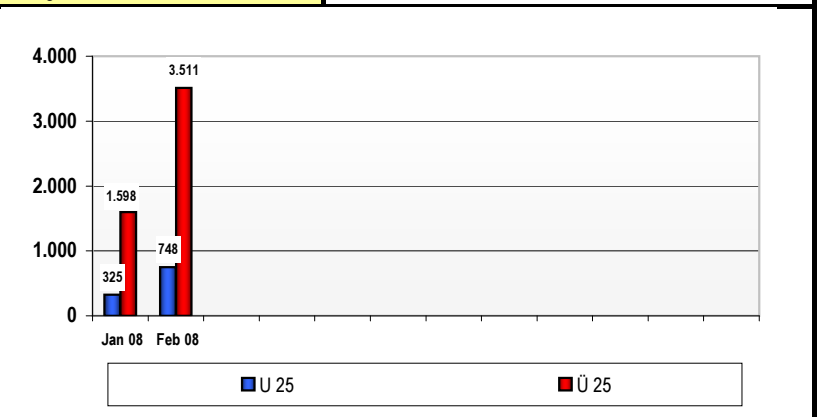

Quelle: BA-Statistik; ARGE Wuppertal